



# E-learningový kurz MŠMT a IBM „Praktická doporučení pro nouzovou výuku na dálku“: Jak do kurzu vstoupit?



# Varianta A: přes přímý odkaz

1. Klikněte na následující odkaz nebo jej zkopírujte do vyhledávače: <https://bundles.yourlearning.ibm.com/ptech/partners/#EKVXKYPNEKNJ953W>.

Abyste mohli dále pokračovat, je třeba se registrovat pomocí některého z vašich již existujících účtů. Pokud nemáte žádný z uvedených účtů, klikněte dole na ikonky IBM, Google, LinkedIn nebo Facebook a účet si založte

Access to Open P-TECH

Please log in using one of the services. You must log in with the email address registered with Open P-TECH.

**Open P-TECH**

Log in with IBM

Log in with Google

Log in with LinkedIn

Log in with Facebook

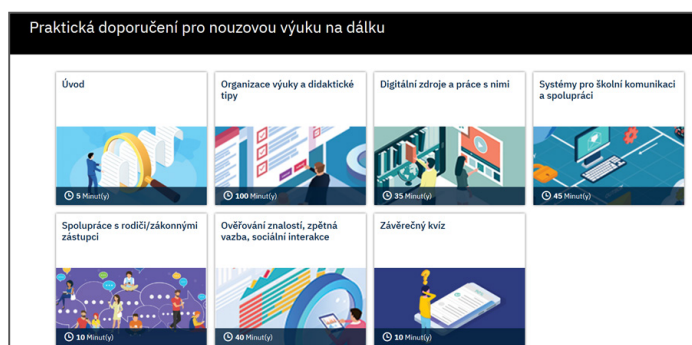
Log in for Bradesco

Log in with Clever

IBM employee login

Don't have an account with one of these?  
Sign up for IBM , Google , LinkedIn or Facebook .

3. **Klikněte na kurz a můžete začít.**



2. **Přihlaste se např. pomocí svého účtu** na Google, Facebook či LinkedIn. **Klikněte na některou z ikonek v pravém menu a pokračujte dále**, v případě Facebooku např. takto:

**Your Learning** získá:  
vaše jméno a profilový obrázek a e-mailovou adresu.

☒ Upravit

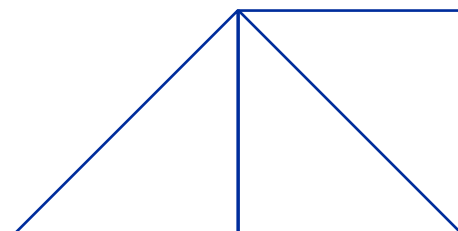
To aplikaci neumožní zveřejňovat příspěvky na Facebooku

**Pokračovat jako Mirek**

Zrušit

Pokračováním získá Your Learning nepřetržitý přístup k vámi sdíleným informacím, přičemž Facebook každý takový přístup zaznamená. [Přečtěte si víc](#) o tomhle sdílení a dostupných nastaveních.

[Zásady ochrany osobních údajů](#) aplikace Your Learning

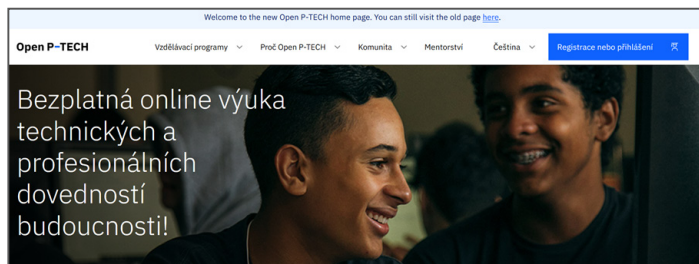


# Varianta B: přes obecný odkaz na platformu Open P-TECH

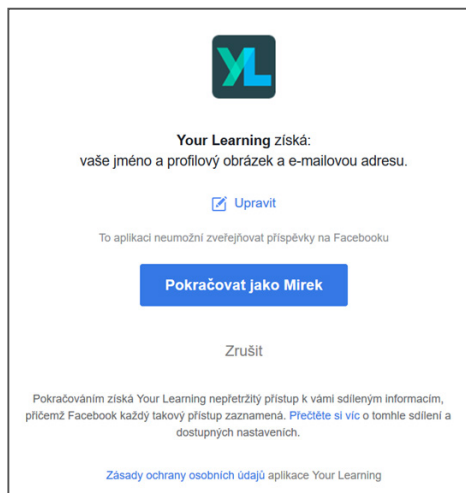
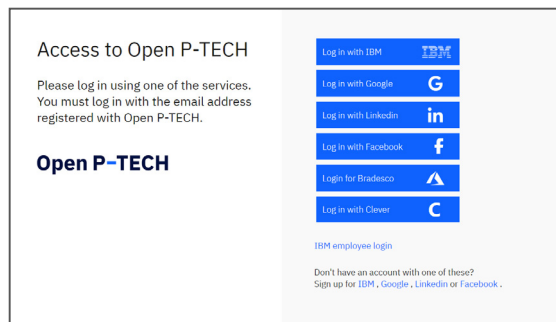
1. Klikněte na následující odkaz:

<https://www.ptech.org/cs/open-p-tech/>

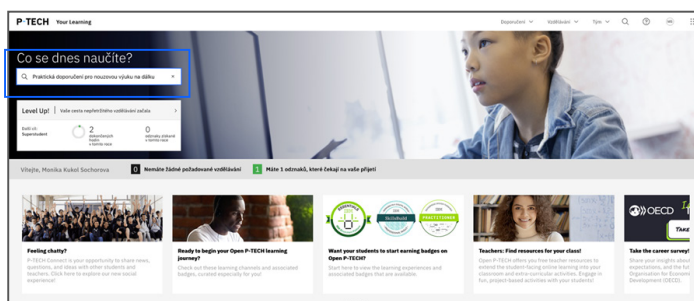
2. Klikněte na registraci nebo přihlášení



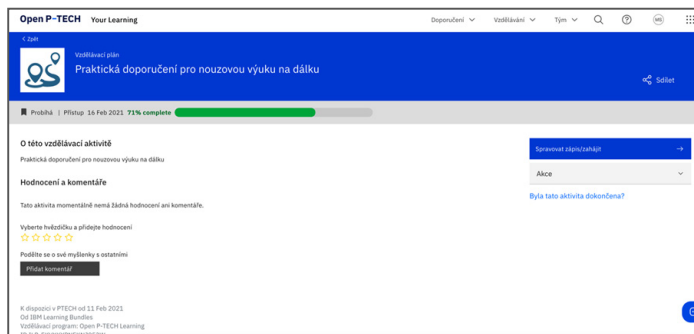
3. Přihlaste se např. pomocí svého účtu na Google, Facebook či LinkedIn. Klikněte na některou z ikonek v pravém menu a pokračujte dále, v případě Facebooku např. takto:



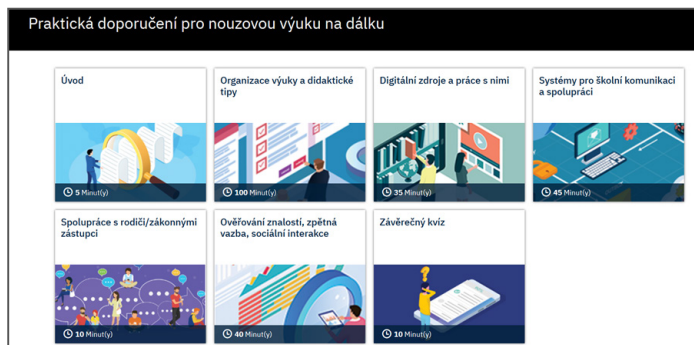
4. Do vyhledávače zadejte „Praktická doporučení pro nouzovou výuku na dálku“ - [link zde](#)



5. Klikněte na spravovat zápis/zahájit



6. ...a můžete začít



# Registrace do systému IBM

1. Po kliknutí na přímý odkaz vedoucí ke kurzu nebo na úvodní stránku platformy Open P-TECH klikněte na ikonku IBM dole u nápisu „Sign up for“

2. Zobrazí se stránka k doplnění vašich osobních údajů: Email, jméno (first name), příjmení (last name) a heslo (password)

Po vyplnění údajů a hesla, které musí obsahovat minimálně 8 znaků, jedno velké písmeno, jedno malé písmeno a jedno číslo, klikněte na „next“...

3. Na email vám přijde 7místný kód, který vyplňte do červeného okna. Údaje je možné ještě upravovat po kliknutí na „edit“.

4. Po zadání kódu klikněte na „create account“

## 2. Verify email

We emailed a 7 digit code to  
**bebimi7440@mayhco.com**

This code will expire in 30 minutes.

Verification token

8931647

Didn't receive the email? Check your spam filter for an email from **ibmacct@iam.ibm.com**.

[Resend code](#)

IBM may use my contact data to keep me informed of products, services and offerings:

☐ by email

You can withdraw your marketing consent at any time by submitting an [opt-out request](#). Also you may unsubscribe from receiving marketing emails by clicking the unsubscribe link in each email.

More information on our processing can be found in the [IBM Privacy Statement](#). By submitting this form, I acknowledge that I have read and understand the IBM Privacy Statement.

I accept the product [Terms and Conditions](#) of this registration form.

Create account

5. Kliknutím na „proceed“ jste vzal/a na vědomí způsob nakládání s vašimi osobními údaji, např. jak dlouho jsou uchovávány, proč je IBM sbírá apod.

### About your IBMid Account Privacy

This notice provides information about accessing your IBMid user account (Account). If you have previously been presented with a version of this notice, please refer to "Changes since the previous version of this notice" below for information about the new updates.

Updates to the [IBM Privacy Statement](#) since this notice was originally published provide additional information about how your personal information is processed by IBM.

Changes since the previous version of this notice

What data does IBM collect?

Why IBM needs your data

How your data was obtained

How IBM uses your data

How IBM protects your data

How long we keep your data

Your rights

Cancel

Proceed

Po kliknutí na přímý odkaz vedoucí ke kurzu nebo na úvodní stránku platformy Open P-TECH se můžete přihlásit pomocí vašeho IBM ID kliknutím na Log in with IBM

### Access to Open P-TECH

Please log in using one of the services. You must log in with the email address registered with Open P-TECH.

Log In with IBM

Log in with Google

Log in with LinkedIn

Log in with Facebook

Log in for Bradesco

Log in with Clever

IBM employee login

Don't have an account with one of these? Sign up for IBM, Google, LinkedIn or Facebook.

### Open P-TECH

Poté se registrujete v systému Open P-TECH kliknutím na Register now

## We can't find you in our system

It looks like you still need to register.

Register now

[Login with a different account](#)

Nejdříve si v části „select language“ vpravo nahoře vyberte jako jazyk češtinu a nadále se vám bude vše zobrazovat v češtině.

Open P-TECH

Register

Already have an Open P-TECH account? [Sign In](#)

☐ Registration method

☒ Personal Information

☐ Done

Create your profile

First name

Jen

Last name

Novak

Your email

bobim7440@mayhco.com

Confirm your email

bobim7440@mayhco.com

What country are you from? (this information is used to comply with local regulations, to personalize your experience, and for reporting)

Select country

Select Language

Czech  
Español  
Français  
Italiano  
日本語  
Magyar  
Nederlands  
Polski  
Português  
Română  
Türkçe  
Českina  
Pycckий  
عربي  
हिंदी  
한국어  
繁體中文  
繁體中文  
한국어

Vyberte v posledním poli zemi původu a poté vyplňte další pole.

Open P-TECH

Čeština

Registrovat

Již máte účet Open P-TECH?

Přihlásit se

☐ Metoda registrace

☒ Osobní informace

☐ Provedeno

Vytvoření profilu

Křestní jméno

Jan

Příjmení

Novák

Váš e-mail

bebini7440@mayhco.com

Potvrdte svůj e-mail

bebini7440@mayhco.com

Z jaké země jste? (Tyto informace se používají pro splnění místních předpisů, pro přizpůsobení vašich zkušeností a pro tvorbu sestav)

Vyberte zemi

Po zakliknutí souhlasu s podmínkami použití a zásadami ochrany osobních údajů klikněte na **Registrovat**.

Jste již 15 nebo starší?  
☒ Ano ☐ Ne

Jste  
☐ Student ☒ Učitel (nebo personál) ☐ Jiná (prosím upřesněte)

Jakou školu zastupujete?  
Škola na dotaz

Poznámka pro učitele a personál: Po registraci uložíme vám, jak přidejte Open P-TECH do své školy, nebo získáte přístup ke stávající informací o škole.

Jaký předmět učíte?  
Počítařová věda

Jak jste se o nás dozvěděli? (Volitelné)  
Jiné (prosím upřesněte)

Jak jste se o nás dozvěděli?

☒ Souhlasím s Podmínky použití  
☒ Souhlasím s Zásada ochrany osobních údajů  
☐ Ano, Open P-TECH mi může poslat pravidelně e-mailové aktualizace o upomínce, nové přidávání obsahu a o aktualizacích produktů.  
☐ Ano, Open P-TECH mi může poslat pravidelně zprávy o soutěžích, stipendiích a speciálních živých akcích. Chápu, že je možné použít standardní zprávu a míru dat.

P-TECH ukládá vaši e-mailovou adresu k identifikaci a komunikaci s vámi. Vaše země, věk, role a škola/třída (je-li použitelné) se používají k prezentaci příslušných informací, doporučení dodatečného obsahu a dodržování místních předpisů. E-mailová adresa se používá k identifikaci a komunikaci s vámi. Informace o tom, jak jste se dozvěděli o P-TECH, se používají pro marketingové účely.

Registrovat

Po kliknutí na „další“ si můžete vybrat, jaká témata vás zajímají, a pak klikněte na „pokračovat“. Oblasti zájmu nemusíte zadávat. Pokud je zadáte, lze je následně upravovat.

**Open P-TECH**

Vítá vás Open P-TECH

Vyberte upřednostňovaný jazyk

English

Deutsch

Español

Español (Latinoamérica)

Français

Français (Canada)

Nederlands

Italiano

Português

Português (Brasil)

日本語

中文 (简体)

中文 (繁體)

polski

हिन्दी, हिंदी

한국어

Русский

**Čeština**

Română

Türkçe

Další

**Open P-TECH**

Vítá vás Open P-TECH

Krok 1 Vyberte oblasti zájmu.

**Technical skills**

✓ Artificial Intelligence

✓ Blockchain

✓ Cloud computing

Cybersecurity

Data science

Hybrid cloud

Internet of Things (IoT)

Mainframe

Open source technology

Programming and coding

Quantum computing

Virtual reality

**Workplace skills**

✓ Agile work methods

Career planning and exploration

Collaboration

Communication

Creative thinking

Critical thinking

✓ Design thinking

Digital literacy

Financial literacy

Interpersonal skills

Job readiness

Job readiness for ESL learners

Leadership

Mindfulness

Problem solving

Study skills

**Expand your horizons**

✓ Art, illustration, and design

Equity, Diversity, and Inclusion (EDI)

Let's make something!

Media - audio and music

Media - photos and videos

Money games!

Sustainability

Unconscious bias

Pokračovat

## Vítá vás Open P-TECH

### Krok 2 Zkontrolujte své základní údaje

#### CELÉ JMÉNO

Jan Novák [Upravit název](#)

#### VAŠE PROFILOVÁ FOTOGRAFIE

JN

[Vyberte profilovou fotografii](#)

#### E-MAIL

bebimi7440@mayhco.com

#### ZEMĚ

Česká republika

#### Aktualizace a připomenutí

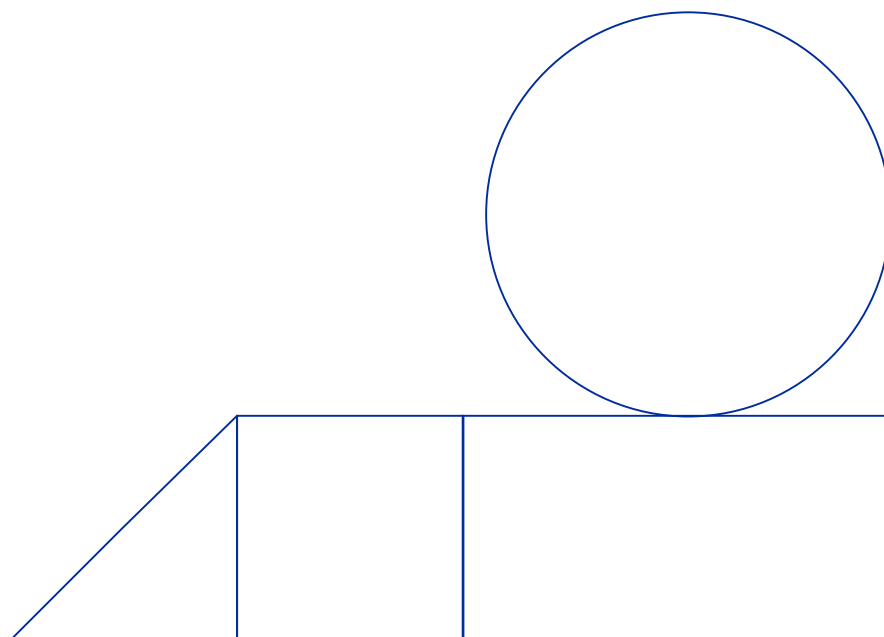
☐ **Ano**, platforma Open P-TECH mi může zasílat pravidelné e-maily

☐ **Ano**, pošlete mi oznámení SMS

**Hotovo**

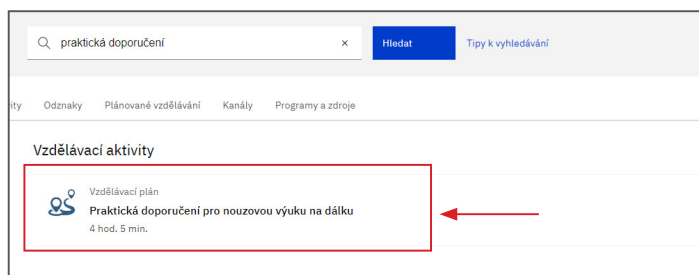
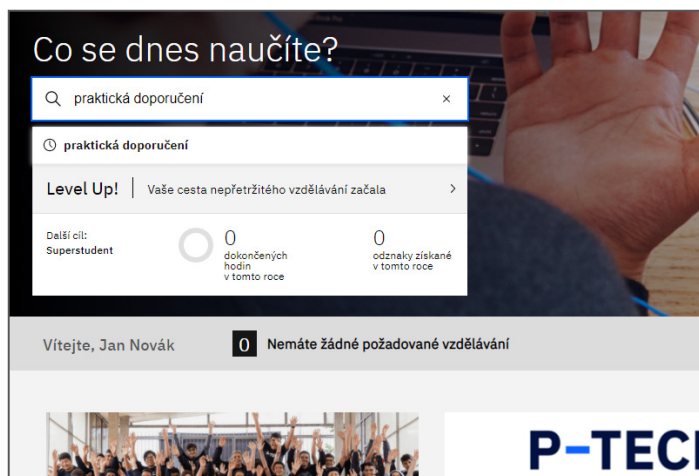
*Ještě můžete do systému nahrát vaši profilovou fotografii nebo údaje upravit a je hotovo.*

*Systém vám jako první nabídne základní kurz o platformě Open P-TECH, můžete si ho projít kliknutím na „Zahájit kurz“ nebo jej přeskočit.*

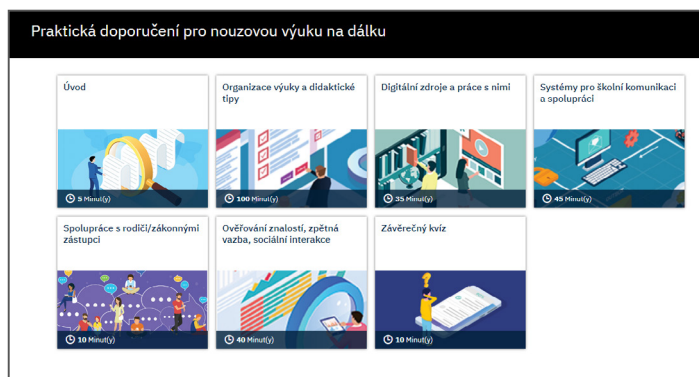




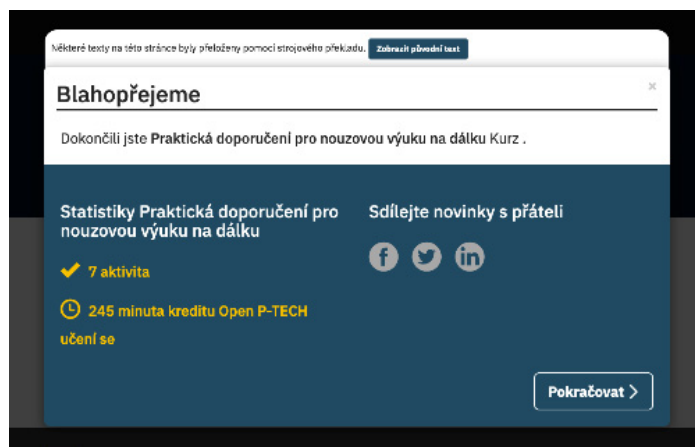
Kurz Praktická doporučení pro nouzovou výuku na dálku můžete vyhledat nebo kliknout na tento odkaz: <https://bundles.yourlearning.ibm.com/ptech/partners/#EKVXKYPNEKNJ953W>



...a můžete začít




## Ukončení kurzu



## TIP

Po otevření kurzu stačí kliknout na ikonu tiskárny a kurz si vytisknout. Ale pozor, poté je nutné se vrátit zpět do online prostředí, odkliknout jednotlivé moduly a test dokončit v online prostředí



## Kontakt na helpdesk

[czech@ptech.org](mailto:czech@ptech.org)

